

TUTORIAL DE ACESSO AS CÂMERAS PELO SISTEMA DA BERITH TECNOLOGIA

O sistema desenvolvido pela Berith Tecnologia proporciona qualidade de conexão, segurança e praticidade para o acesso aos múltiplos usuários em DVR/NVR e câmeras IP. Como não existem equipamentos capazes de gerenciar grandes quantidades de usuários simultâneos, faz-se necessário um sistema de re-stream, retransmissão via servidores que trabalham por contingência.

ACESSO VIA COMPUTADOR, NOTEBOOK OU ANDROID NO GOOGLE CROME CLIQUE NO LINK ABAIXO:

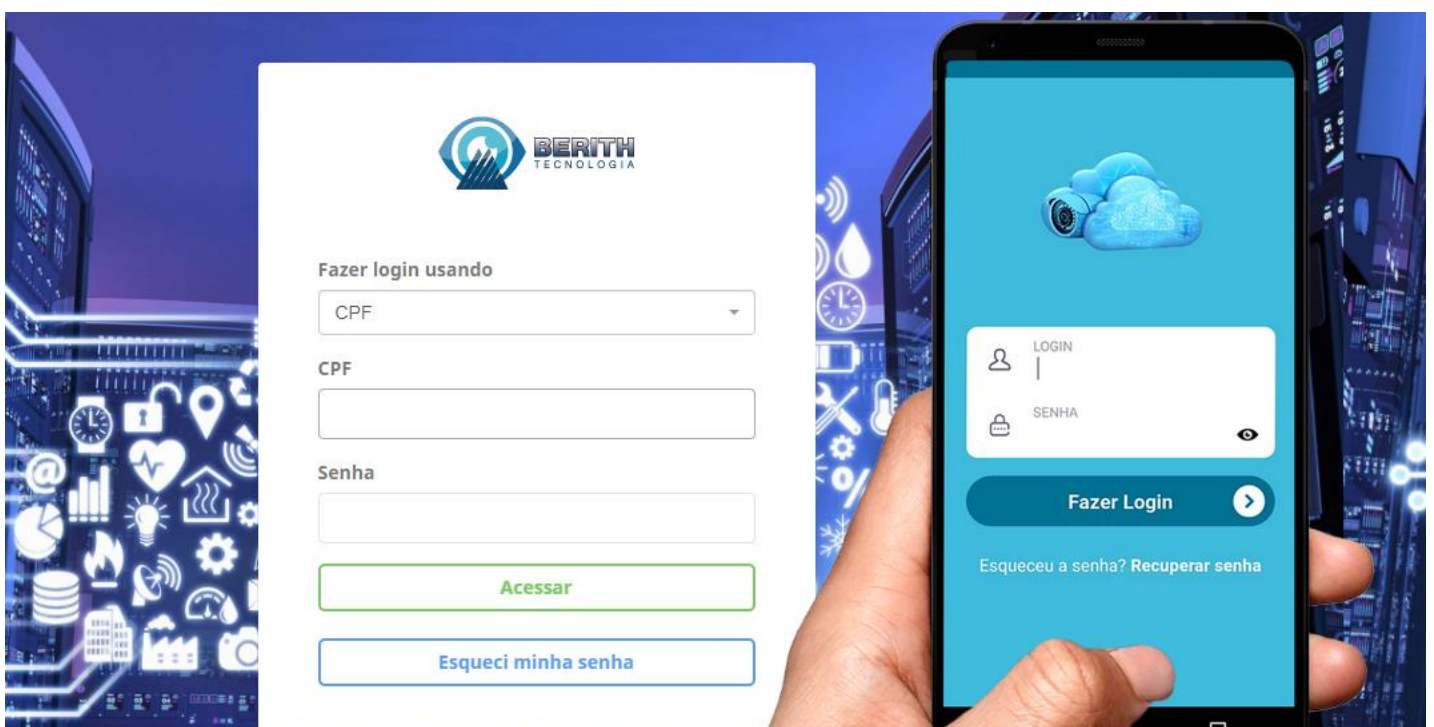
<http://cam.systemberith.com.br/>

OU CLIQUE NO LINK “CÂMERAS” NO SITE DA EMPRESA OU ESCOLA QUE VOCÊ ACESSA.

PARA FAZER O DOWNLOAD DO APLICATIVO DA BERITH TECNOLOGIA, O APP CLICK CAM, CLIQUE NA IMAGEM CORRESPONDENTE AO SEU APARELHO.

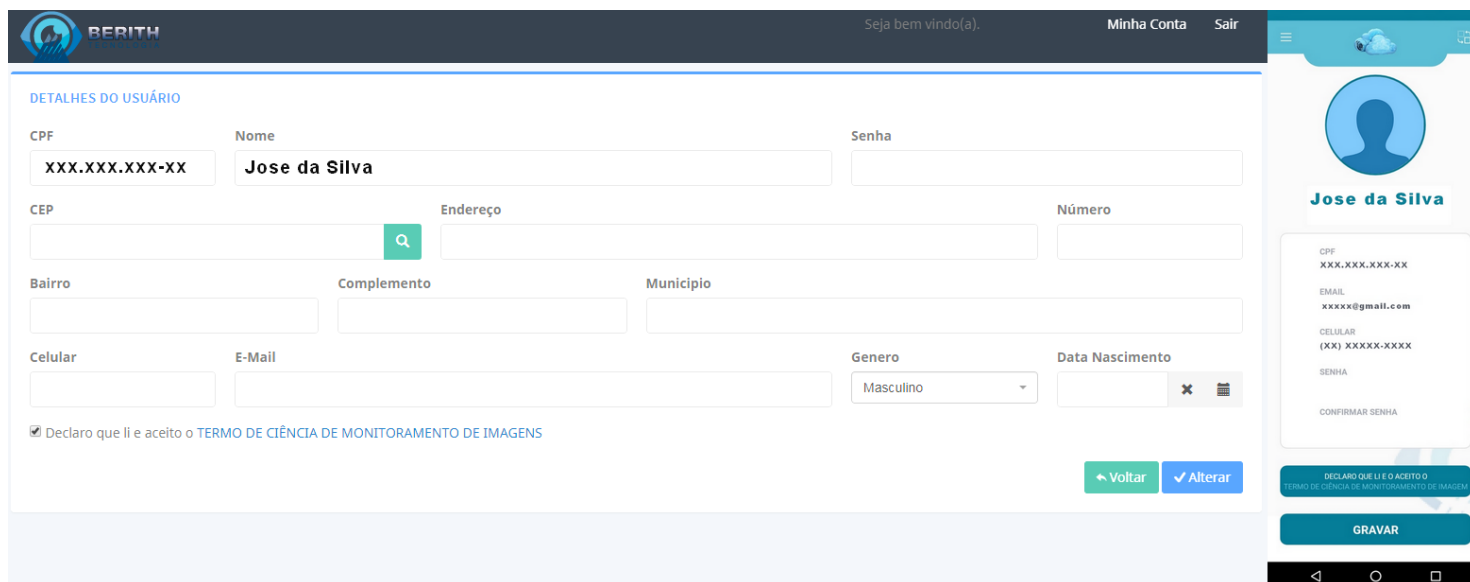


Após cadastro feito pelo administrador do sistema, empresa ou escola, faça o seu login com **CPF, SEM PONTOS E TRAÇO**, e **SENHA**. A senha padrão do primeiro acesso é **berithsenha**.



No primeiro acesso termine de preencher o cadastro, leia e concorde com os termos e troque a senha se desejar. **O e-mail é muito importante**, pois ele será necessário para o “**esqueci minha senha**” caso o usuário precise desta opção para solicitar uma nova senha no futuro.

Depois de preencher tudo clique em **ALTERAR** para na web, ou **GRAVAR** para o **APP**.



DETALHES DO USUÁRIO

CPF: XXX.XXX.XXX-XX Nome: Jose da Silva Senha: []

CEP: [] Endereço: [] Número: []

Bairro: [] Complemento: [] Município: []

Celular: [] E-Mail: [] Genero: Masculino Data Nascimento: []

☒ Declaro que li e aceito o [TERMO DE CIÊNCIA DE MONITORAMENTO DE IMAGENS](#)

[Voltar](#) [Alterar](#)

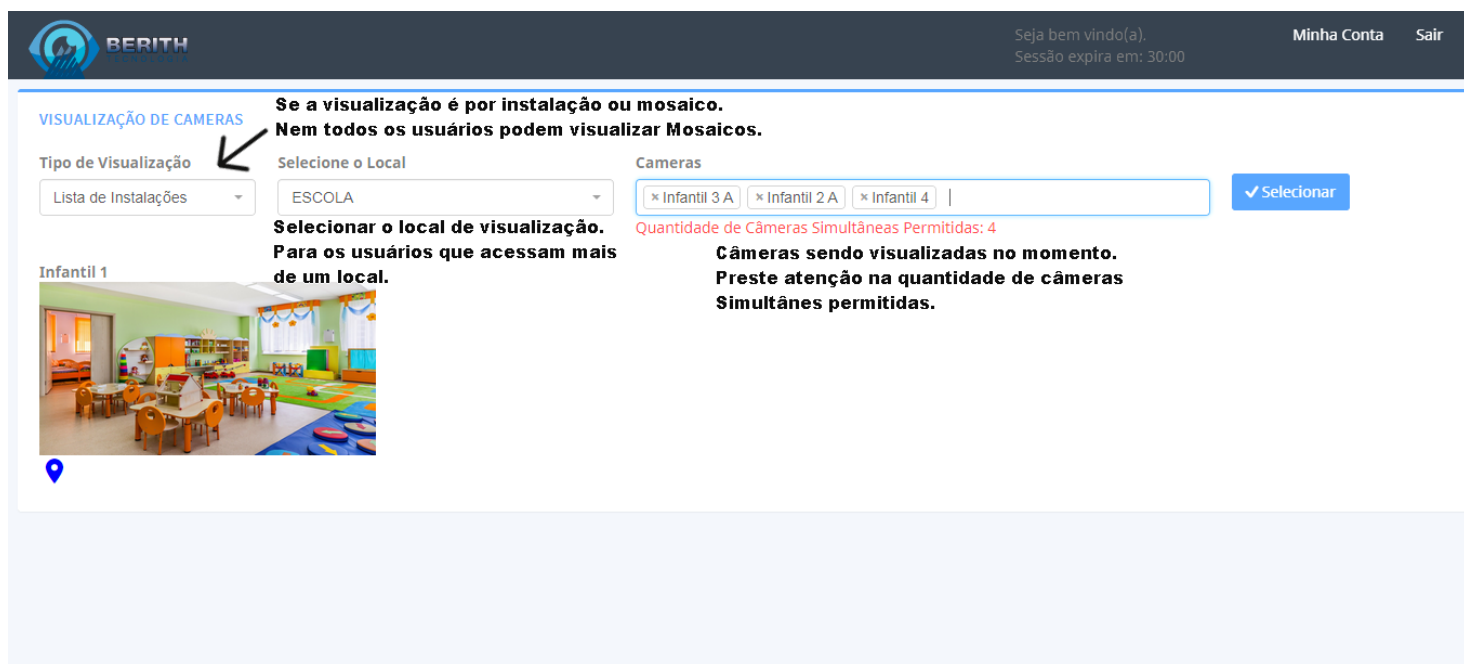
Jose da Silva

CPF: XXX.XXX.XXX-XX
EMAIL: xxxxx@gmail.com
CELULAR (XX) XXXXX-XXXX
SENHA: []
CONFIRMAR SENHA: []

[DECLARO QUE LI E ACEITO O TERMO DE CIÊNCIA DE MONITORAMENTO DE IMAGEM](#)

[GRAVAR](#)

APÓS O PREENCHIMENTO DO CADASTRO O USUÁRIO TERÁ ACESSO ÀS IMAGENS.



Se a visualização é por instalação ou mosaico. Nem todos os usuários podem visualizar Mosaicos.

Selecione o local de visualização. Para os usuários que acessam mais de um local.

Câmeras sendo visualizadas no momento. Preste atenção na quantidade de câmeras Simultâneas permitidas.

Quantidade de Câmeras Simultâneas Permitidas: 4

Selecionar

Selecione o Local

ESCOLA

Cameras

× Infantil 3 A × Infantil 2 A × Infantil 4

Tipo de Visualização

Lista de Instalações

Infantil 1

Infantil 1

VISUALIZAÇÃO DE CÂMERAS

Tipo de Visualização

Lista de Instalações

Selecione o Local

ESCOLA

Infantil 1



Escolha as câmeras que deseja assistir. Depois de escolher clique em SELECIONAR. Lembrando sempre da quantidade simultânea de câmeras.

Câmeras

x Infantil 1 x Infantil 2 B |

☐ Marcar Todos

Infantil 1

Infantil 2 B

Infantil 2 A

Infantil 3 A

Infantil 3 B

Infantil 4

✓ Selecionar

VISUALIZAÇÃO PELO APP

No **APP** Clique na foto da câmera que deseja assistir. Se a foto não aparecer clique na imagem “sem Imagem” com o nome da câmera que deseja assistir.



ESQUECI MINHA SENHA

Clique na opção **esqueci minha senha**.

Preencha o campo com o e-mail que esta cadastrado em nosso sistema.

Siga as instruções recebidas no e-mail informado para cadastrar uma nova senha.

Caso o e-mail não chegue a sua caixa de entrada, verifique a caixa de spam.



The image shows a web interface for Berith Tecnologia. On the left, there is a login section titled 'Fazer login usando' with fields for 'CPF' and 'Senha', and buttons for 'Acessar' and 'Esqueci minha senha'. The 'Esqueci minha senha' button is circled in red. On the right, there is a password recovery section titled 'Esqueci minha senha' with a sub-header 'Por favor, preencha seu e-mail. Um link para redefinir a senha será enviada para lá.' and an 'Email' input field, which is also circled in red. Below the email field is an 'Enviar' button.

OBSERVAÇÕES:

Cada usuário tem direito a dois Logins simultâneos. Se um terceiro tentar acessar verá uma mensagem comunicando que já existem acessos e ele não poderá entrar.

Cada usuário visualiza apenas os horários e os locais permitidos pelo sistema, configurados pelo administrador do mesmo.

A Berith não se responsabiliza por variações de internet dos usuários e locais de visualização. Nossos servidores trabalham por contingência, portanto, nunca faltará banda para os usuários.

A Berith não se responsabiliza por problemas nos sistemas operacionais dos celulares e computadores, os quais podem acarretar problemas no funcionamento do nosso sistema. Os APPs são testados em inúmeros modelos e vão para as lojas depois de testados e aprovados.

Se as imagens não abrem no seu celular tente desligar a conexão wi-fi e usar sua rede de dados móveis. Algumas redes, em empresas, por exemplo, bloqueiam o streaming (vídeo) na rede o que torna impossível a transmissão.

PARA SUPORTE TÉCNICO O CONTATO É DIRETO COM A **BERITH TECNOLOGIA:**

SUPORTE

contato@berithtecnologia.com.br

Whatsapp: (11) 97608-9388

Whatsapp somente para atendimento via mensagens.

Não ligar no número do Whatsapp, se for preciso ligamos para você.